

Handleiding Opleidingsverstrekkers

Inhoudsopgave

| | |
|--|----|
| Handleiding Opleidingsverstrekkers..... | 1 |
| 1. Hoe kan u zich registreren? | 2 |
| 1.1 U bent lid van de NGROD en de opleidingsverstrekker is reeds gekend bij de NGROD | 3 |
| 1.2 U bent lid van de NGROD en de opleidingsverstrekker is niet gekend bij de NGROD | 6 |
| 1.3 U bent geen lid van de NGROD en de opleidingsverstrekker is gekend bij de NGROD..... | 9 |
| 1.4 U bent geen lid van de NGROD en de opleidingsverstrekker is niet gekend bij de NGROD ... | 13 |
| 2. Hoe kan u inloggen?..... | 16 |
| 3. Hoe kan u een nieuwe bijscholing aanvragen? | 17 |

1. Hoe kan u zich registreren?



Surf naar de website www.ordederdierenartsen.be. In de linker kolom klikt u op 'Opleidingsverstrekkers' en vervolgens op 'Registreren als opleidingsverstrekker'.

Vervolgens komt u op een pagina met daarop het groene



logo

Er zijn nu verschillende mogelijkheden:

- [U bent lid van de NGROD en de opleidingsverstrekker is reeds gekend bij de NGROD](#)
- [U bent lid van de NGROD en de opleidingsverstrekker is niet gekend bij de NGROD](#)
- [U bent geen lid van de NGROD en de opleidingsverstrekker is gekend bij de NGROD](#)
- [U bent geen lid van de NGROD en de opleidingsverstrekker is niet gekend bij de NGROD](#)

Meer informatie over de bijscholingspunten:

- Code der Plichtenleer (bijlage X): www.ordederdierenartsen.be/wetgeving
- www.ordederdierenartsen.be/opleidingsverstrekkersinformatie
- www.ordederdierenartsen.be/opleidingsverstrekkersfaq

1.1 U bent lid van de NGROD en de opleidingsverstrekker is reeds gekend bij de NGROD

Bij de vraag of u dierenarts bent (d.w.z. dat u lid bent van de NGROD) klikt u op 'Ja'.


Aanvraag tot registratie Opleidingsverstrekker



Bent u een dierenarts?

Vervolgens logt u in met uw gekende gebruikersnaam en wachtwoord.

Aanvraag tot registratie Opleidingsverstrekker



Gelieve in te loggen.

Gebruikersnaam *

Wachtwoord *

(Indien u uw wachtwoord vergeten bent, gaat u naar <https://www.ordederdierenartsen.be/e-loket/> en klikt u op 'Wachtwoord vergeten' om een nieuw wachtwoord in te stellen. Indien u lid bent van de NGROD, is uw gebruikersnaam uw ordenummer (4 cijfers zonder N).)

Bij de vraag of de opleidingsverstrekker reeds aanvragen heeft ingediend bij de NGROD, klikt u op 'Ja'. Dit geldt voor alle aanvragen, ook al is de opleidingsverstrekker geen officiële aanbieder van opleidingen en gaat het b.v. om een werkgroepvergadering. Heeft u in het verleden al BP of EBP nummers gekregen van de NGROD, dan klikt u hier op 'Ja'.

Aanvraag tot registratie Opleidingsverstrekker

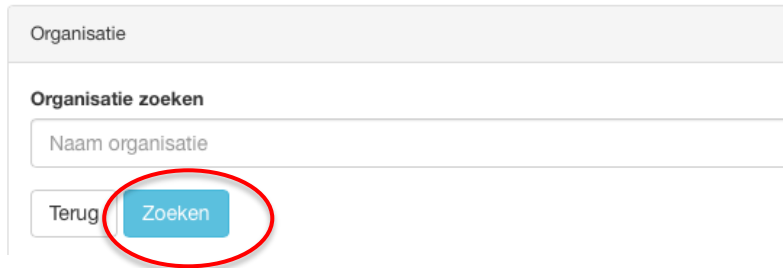


Opleidingsverstrekker

Heeft de opleidingsverstrekker die u registreert in het verleden al bijscholingspunten aangevraagd bij de NGROD?

Zoek vervolgens uw organisatie in de lijst die onder de zoekopdracht verschijnt.

Aanvraag tot registratie Opleidingsverstrekker



Organisatie

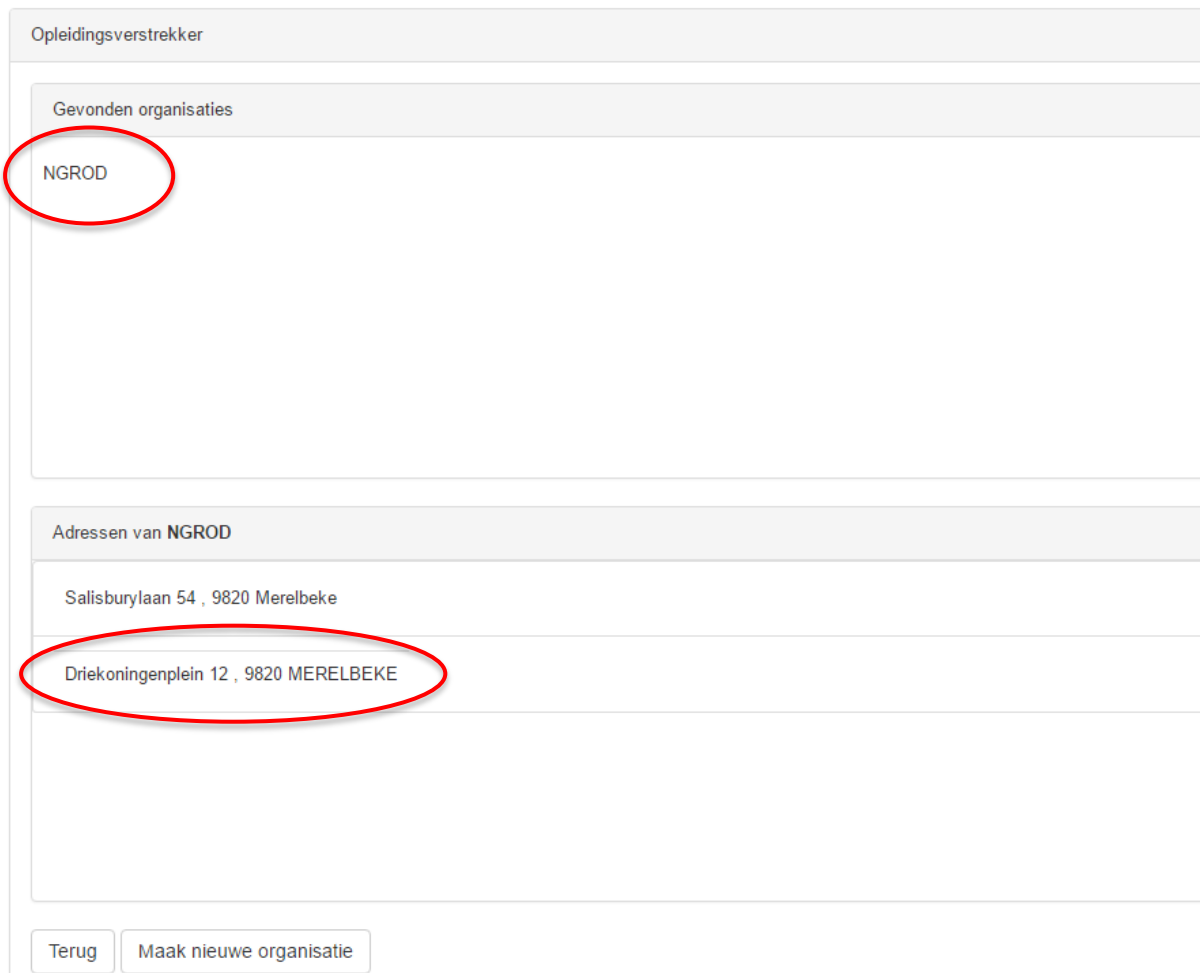
Organisatie zoeken

Naam organisatie

Terug Zoeken

BELANGRIJK: Klik eerst op de naam van de organisatie, en vervolgens op het adres van de geselecteerde organisatie om verder te gaan!

Aanvraag tot registratie Opleidingsverstrekker



Opleidingsverstrekker

Gevonden organisaties

NGROD

Adressen van NGROD

Salisburylaan 54 , 9820 Merelbeke

Driekoningenplein 12 , 9820 MERELBEKE

Terug Maak nieuwe organisatie

Indien u uw organisatie niet terug kan vinden, kan u via de knop 'Maak nieuwe organisatie' een nieuwe opleidingsverstrekker registreren.

Opleidingsverstrekker

Er werden geen organisaties gevonden.

[Terug](#)
[Maak nieuwe organisatie](#)

Vul het e-mailadres in waarnaar alle communicatie mag worden verstuurd en klik op 'Registreer'.

Aanvraag tot registratie Opleidingsverstrekker

Persoonlijke gegevens aanvrager

Email *

Email

Opleidingsverstrekker

Naam: NGROD
Adres: Driekoningenplein 12 , 9820 MERELBEKE

[Registreer](#)

U krijgt een bevestiging van de aanvraag tot registratie per e-mail. Eens de aanvraag werd goedgekeurd, kan u een aanvraag voor bijscholingspunten registeren (Voor meer uitleg: ga naar [punt 3](#)).

U registratie is succesvol ontvangen, u wordt op de hoogte gebracht wanneer uw registratie aanvaard is.

[← Annuleren](#)

Aanvraag tot registratie Opleidingsverstrekker

U registratie is succesvol ontvangen, u wordt op de hoogte gebracht wanneer uw registratie aanvaard is.

[Home](#)

1.2 U bent lid van de NGROD en de opleidingsverstrekker is niet gekend bij de NGROD

Bij de vraag of u dierenarts bent (d.w.z. dat u lid bent van de NGROD) klikt u op 'Ja'.

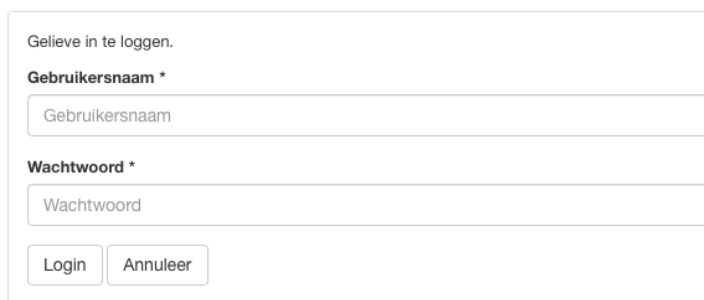
Aanvraag tot registratie Opleidingsverstrekker



Bent u een dierenarts?

Vervolgens logt u in met uw gekende gebruikersnaam en wachtwoord.

Aanvraag tot registratie Opleidingsverstrekker



Gelieve in te loggen.


Gebruikersnaam *

Wachtwoord *

(Indien u uw wachtwoord vergeten bent, gaat u naar <https://www.ordederdierenartsen.be/e-loket/> en klikt u op 'Wachtwoord vergeten' om een nieuw wachtwoord in te stellen. Indien u lid bent van de NGROD, is uw gebruikersnaam uw ordenummer (4 cijfers zonder N).)

Bij de vraag of de opleidingsverstrekker reeds aanvragen heeft ingediend bij de NGROD, klikt u op 'Nee'.

Aanvraag tot registratie Opleidingsverstrekker



Opleidingsverstrekker

Heeft de opleidingsverstrekker die u registreert in het verleden al bijscholingspunten aangevraagd bij de NGROD?

Vul vervolgens alle gegevens in van de opleidingsverstrekker en klik op 'Volgende'.

Aanvraag tot registratie Opleidingsverstrekker

| Opleidingsverstrekker | | |
|---|---|----------------------------------|
| Naam * | | |
| <input type="text" value="NGRODDemo"/> | | |
| Bedrijfsvorm * | | |
| <input type="text" value="Andere"/> | | |
| Website | | |
| <input type="text" value="http://"/> <input type="text" value="website organisatie"/> | | |
| Straat * | Nummer * | Bus |
| <input type="text" value="Demostraat"/> | <input type="text" value="123"/> | <input type="text" value="Bus"/> |
| Postcode * | Gemeente * | |
| <input type="text" value="1234"/> | <input type="text" value="Demodorp"/> | |
| Land (indien niet België) | | |
| <input type="text"/> | | |
| Standaard cursuslocatie | | |
| <input type="text" value="Demodorp"/> | | |
| <input type="button" value="Terug"/> | <input type="button" value="Volgende"/> | |

Vul het e-mailadres van de aanvrager in waarnaar alle communicatie mag worden verstuurd. Controleer of alle gegevens van de opleidingsverstrekker correct ingevuld zijn, en vul de gegevens in van de contactpersoon van deze opleidingsverstrekker wanneer dit een andere persoon is dan de aanvrager. Klik vervolgens op 'Registreer'.

Aanvraag tot registratie Opleidingsverstrekker

Persoonlijke gegevens aanvrager

Voornaam *

Voornaam

Naam *

Naam

Email *

Email

☐ Standaard contactpersoon is dezelfde als de aanvrager. ⓘ

Opleidingsverstrekker

Naam: NGRODDemo

Adres: Demostraat 123 1234 Demodorp

Standaard voorgestelde cursuslocatie: Demodorp

Persoonlijke gegevens contactpersoon

Voornaam *

Voornaam

Naam *

Naam

Email *

Email

Registreer

U krijgt een bevestiging van de aanvraag tot registratie per e-mail. Eens de aanvraag werd goedgekeurd, kan u een aanvraag voor bijscholingspunten registreren (Voor meer uitleg: ga naar [punt 3](#)).

U registratie is succesvol ontvangen, u wordt op de hoogte gebracht wanneer uw registratie aanvaard is.

← Annuleren

Aanvraag tot registratie Opleidingsverstrekker

U registratie is succesvol ontvangen, u wordt op de hoogte gebracht wanneer uw registratie aanvaard is.

Home

1.3 U bent geen lid van de NGROD en de opleidingsverstrekker is gekend bij de NGROD

Bij de vraag of u dierenarts bent (d.w.z. dat u lid bent van de NGROD) klikt u op 'Nee'.

Aanvraag tot registratie Opleidingsverstrekker



Bent u een dierenarts?

Ja Nee

Op de vraag of de opleidingsverstrekker reeds aanvragen heeft ingediend bij de NGROD, klikt u op 'Ja'.

Aanvraag tot registratie Opleidingsverstrekker




Opleidingsverstrekker

Heeft de opleidingsverstrekker die u registreert in het verleden al bijscholingspunten aangevraagd bij de NGROD?

Ja Nee

Zoek vervolgens uw organisatie in de lijst die onder de zoekopdracht verschijnt.

Aanvraag tot registratie Opleidingsverstrekker



Organisatie

Organisatie zoeken

Naam organisatie

Terug Zoeken

BELANGRIJK: Klik eerst op de naam van de organisatie, en vervolgens op het adres van de geselecteerde organisatie om verder te gaan!

Aanvraag tot registratie Opleidingsverstrekker

The screenshot shows a web interface for registering as an 'Opleidingsverstrekker'. At the top, there's a header 'Opleidingsverstrekker'. Below it, a section titled 'Gevonden organisaties' contains a single entry 'NGROD', which is circled in red. Further down, a section titled 'Adressen van NGROD' lists two addresses: 'Salisburylaan 54 , 9820 Merelbeke' and 'Driekoningenplein 12 , 9820 MERELBEKE'. The second address is circled in red. At the bottom, there are two buttons: 'Terug' and 'Maak nieuwe organisatie'.

Indien u uw organisatie niet terug kan vinden, kan u via de knop 'Maak nieuwe organisatie' een nieuwe opleidingsverstrekker registreren.

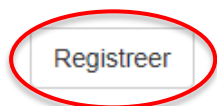
This screenshot shows the same 'Opleidingsverstrekker' interface, but with the message 'Er werden geen organisaties gevonden.' displayed in the search results area. The 'Maak nieuwe organisatie' button at the bottom is circled in red, indicating the next step for the user.

Vul uw voornaam, naam en e-mailadres in waarnaar alle communicatie mag worden verstuurd en klik op 'Registreer'.

Aanvraag tot registratie Opleidingsverstrekker

| Persoonlijke gegevens aanvrager | |
|---------------------------------------|-----------------------------------|
| Voornaam * | Naam * |
| <input type="text" value="Voornaam"/> | <input type="text" value="Naam"/> |
| Email * | |
| <input type="text" value="Email"/> | |

| Opleidingsverstrekker | |
|--|--|
| Naam: NGRODdemo | |
| Adres: Demostraat 123 , 1234 DEMODORP | |
| <input type="button" value="Q"/> | |



U krijgt een bevestiging van de aanvraag tot registratie per e-mail.

| | |
|---|--|
| U registratie is succesvol ontvangen, u wordt op de hoogte gebracht wanneer uw registratie aanvaard is. | |
| <input type="button" value="← Annuleren"/> | |

Aanvraag tot registratie Opleidingsverstrekker

| | |
|---|--|
| U registratie is succesvol ontvangen, u wordt op de hoogte gebracht wanneer uw registratie aanvaard is. | |
| <input type="button" value="Home"/> | |

Van zodra uw aanvraag tot opleidingsverstrekker goedgekeurd werd door de NGROD, krijgt u een e-mail om uw account te activeren.

[NGROD] Activeer uw account

secretariaat@ordederdierenartsen.be >

Beste Demopersoon Bijscholing,

Klik [hier](#) om uw account te activeren.

Met vriendelijke groeten,
Het secretariaat

Orde der Dierenartsen | Nederlandstalige Gewestelijke Raad
Driekoningenplein 12 - 9820 Merelbeke Belgium



T : +32 (0)9/225.58.18
E : info@ordederdierenartsen.be
W : www.ordederdierenartsen.be

Dit e-mailbericht en alle bijlagen zijn strikt vertrouwelijk en uitsluitend bestemd voor de geadresseerde(n). Als dit bericht ten onrechte bij u terechtkomt, gelieve dan de afzender te verwittigen en de bestanden van uw computer te verwijderen. Een niet aan u geadresseerd e-mailbericht en de bijlagen lezen, verspreiden, openbaar maken, aanpassen, printen, doorsturen of er een kopie van maken is illegaal. Volledige veiligheid, vertrouwelijkheid en integriteit van elektronische berichten kan op geen enkele manier gegarandeerd worden. De afzender kan daarom niet aansprakelijk gesteld worden voor schade die optreedt door het gebruik van e-mail.

Klik op de link in deze e-mail, waarna u uw gebruikersnaam en wachtwoord kan instellen (opgelet: het wachtwoord moet uit minstens 8 tekens bestaan en minstens 1 cijfers bevatten en is hoofdlettergevoelig).

| | |
|---|---|
| Activeer uw account | |
| Gelieve een gebruikersnaam en een wachtwoord te kiezen. | |
| Gebruikersnaam * | |
| <input type="text" value="Gebruikersnaam"/> | |
| Wachtwoord * | Wachtwoord opnieuw * |
| <input type="text" value="Wachtwoord"/> | <input type="text" value="Wachtwoord opnieuw"/> |
| <input type="button" value="Activeer"/> | |

1.4 U bent geen lid van de NGROD en de opleidingsverstrekker is niet gekend bij de NGROD

Bij de vraag of u dierenarts bent (d.w.z. dat u lid bent van de NGROD) klikt u op 'Nee'.

Aanvraag tot registratie Opleidingsverstrekker

Bent u een dierenarts?

Ja Nee

Op de vraag of de opleidingsverstrekker reeds aanvragen heeft ingediend bij de NGROD, klikt u op 'Nee'.

Aanvraag tot registratie Opleidingsverstrekker

Opleidingsverstrekker

Heeft de opleidingsverstrekker die u registreert in het verleden al bijscholingspunten aangevraagd bij de NGROD?

Ja Nee

Geef vervolgens de gegevens in van de opleidingsverstrekker.

Aanvraag tot registratie Opleidingsverstrekker

Opleidingsverstrekker

Naam *

NGRODdemo

Bedrijfsvorm *

Andere

Website

http:// website organisatie

Straat *

Demostraat

Nummer *

123

Bus

Bus

Postcode *

1234

Gemeente *

Demodorp

Land (indien niet België)

Standaard cursuslocatie

Demodorp



Terug Volgende

Vul uw voornaam, naam en e-mailadres in waarnaar alle communicatie mag worden verstuurd. Controleer of alle gegevens van de opleidingsverstrekker correct ingevuld zijn, en vul de gegevens in van

de contactpersoon van deze opleidingsverstrekker wanneer dit een andere persoon is dan de aanvrager. Klik vervolgens op 'Registreer'.

Aanvraag tot registratie Opleidingsverstrekker

| Persoonlijke gegevens aanvrager | |
|--|--|
| Voornaam * <input type="text" value="Voornaam"/> | Naam * <input type="text" value="Naam"/> |
| Email * <input type="text" value="Email"/> | |
| <input type="checkbox"/> Standaard contactpersoon is dezelfde als de aanvrager. ⓘ | |

| Opleidingsverstrekker | |
|--|--|
| Naam: NGRODDemo   | |
| Adres: Demostraat 123 1234 Demodorp | |
| Standaard voorgestelde cursuslocatie: Demodorp | |

| Persoonlijke gegevens contactpersoon | |
|--|--|
| Voornaam * <input type="text" value="Voornaam"/> | Naam * <input type="text" value="Naam"/> |
| Email * <input type="text" value="Email"/> | |

Van zodra uw aanvraag tot opleidingsverstrekker goedgekeurd werd door de NGROD, krijgt u een e-mail om uw account te activeren.

Klik op de link in deze e-mail, waarna u uw gebruikersnaam en wachtwoord kan instellen (opgelet: het wachtwoord moet uit minstens 8 tekens bestaan en minstens 1 cijfers bevatten en is hoofdlettergevoelig).

[NGROD] Activeer uw account

secretariaat@ordederdierenartsen.be >

Beste Demopersoon Bijscholing,

Klik [hier](#) om uw account te activeren.

Met vriendelijke groeten,
Het secretariaat

Orde der Dierenartsen | Nederlandstalige Gewestelijke Raad
Driekoningenplein 12 - 9820 Merelbeke Belgium



T : +32 (0)9/225.58.18
E : info@ordederdierenartsen.be
W : www.ordederdierenartsen.be

Dit e-mailbericht en alle bijlagen zijn strikt vertrouwelijk en uitsluitend bestemd voor de geadresseerde(n). Als dit bericht ten onrechte bij u terechtkomt, gelieve dan de afzender te verwittigen en de bestanden van uw computer te verwijderen. Een niet aan u geadresseerd e-mailbericht en de bijlagen lezen, verspreiden, openbaar maken, aanpassen, printen, doorsturen of er een kopie van maken is illegaal. Volledige veiligheid, vertrouwelijkheid en integriteit van elektronische berichten kan op geen enkele manier gegarandeerd worden. De afzender kan daarom niet aansprakelijk gesteld worden voor schade die optreedt door het gebruik van e-mail.

Activeer uw account

Gelieve een gebruikersnaam en een wachtwoord te kiezen.

Gebruikersnaam *

Wachtwoord *

Wachtwoord opnieuw *

2. Hoe kan u inloggen?

Surf naar de website www.ordederdierenartsen.be. Klik rechts bovenaan op de homepage op de groene



U komt nu op de pagina waar u zich kan inloggen met uw gebruikersnaam en wachtwoord.

(Indien u uw wachtwoord vergeten bent, gaat u naar <https://www.ordederdierenartsen.be/e-loket/> en klikt u op 'Wachtwoord vergeten' om een nieuw wachtwoord in te stellen. Indien u lid bent van de NGROD, is uw gebruikersnaam uw ordenummer (4 cijfers zonder N).)

Merk op dat het logo van de NGROD nu in het **groen** wordt weergegeven. Dit betekent dat u zich in het gesloten gedeelte van de website bevindt dat alleen toegankelijk is met een wachtwoord.

3. Hoe kan u een nieuwe bijscholing aanvragen?

Nadat u ingelogd bent met uw gebruikersnaam en wachtwoord waarmee u gekoppeld bent aan een geregistreerde opleidingsverstrekker, klikt u in het linker menu op 'Bijscholing' -> 'Cursussen'.

Welkom, Demopersoon Bijscholing

Cursussen

Titel Status **Nieuw**

Datum van tot Type EBP-/Aanvraagnummer

Zoeken Opnieuw instellen Vereenvoudigd zoeken

+ Nieuwe cursus

| Titel | Datum: van - tot | EBP-/Aanvraagnummer | Status | Duur | Punten |
|-------|------------------|---------------------|--------|------|--------|
|-------|------------------|---------------------|--------|------|--------|

In dit scherm krijgt u een overzicht van alle cursussen die al op naam van deze opleidingsverstrekker aangevraagd werden of nog in aanvraag zijn.

Belangrijk: via de filter 'Status' worden enkel de cursussen weergegeven met die specifieke status (vb nieuw, aangevraagd, afgekeurd, ...).

Om een nieuwe cursus aan te vragen, klikt u op '+ Nieuwe cursus'. Geef de titel van de cursus in, en duidt aan of het een aanvraag bijscholingspunten of erkende bijscholingspunten betreft (voor meer info, zie www.ordederdierenartsen.be/opleidingsverstrekkersfaq), en klik vervolgens op 'Opslaan'

Nieuw cursus

Titel *

Type *

Opslaan Annuleren

Vul in het scherm 'Basisgegevens' alle noodzakelijke informatie in betreffende de cursus waarvoor u bijscholingspunten aanvraagt.

U kan pas verder gaan via de knop 'Opslaan' als alle velden ingevuld zijn.

← Overzicht

Democursus

Nieuw

:

Basisgegevens
Sprekers
Items
Aanvragen
Historiek

Titel *

Type *

Samenvatting *

Samenvatting

Dagdeel *

Begindatum *

Opleidingsniveau *

Beschikbare plaatsen

Taal *

Diersoorten

Beschikbaar

Kleine huisdieren - gezelschapsdieren
 Runderen
 Paarden
 Varken
 Pluimvee
 Duiven - vogels
 Kleine herkauwers
 Exotische dieren
 Vissen - aquatische

Gekozen

☐ KMO-portefeuille

☐ digitaal te volgen

☐ met evaluatietoets

☐ op website NGROD (zichtbaar)

Locatie *

Website met meer informatie

Standaard voorgestelde contactpersoon 🔍 Demopersoon Bijscholing

Extra info ter publicatie op de website van de NGROD

Extra info...

Bijlage met meer informatie m.b.t. de cursus* Geen document gevonden

📎 Ga naar www.ordederdierenartsen.be/opleidingsverstrekkersformulieren om het standaardformulier 'Informatie mbt de cursus' te downloaden.

Nieuw

VAKGEBIEDEN

Beschikbaar

Wettelijk verplichte opleiding
 Voeding
 Verloskunde
 Stomatologie
 Spoed
 Praktijkmanagement
 Ophthalmologie
 Neurologie
 Medische beeldvorming

Gekozen

Opslaan

Vervolgens kan u naar het scherm 'Sprekers' gaan, en via de knop '+' alle sprekers toevoegen die bij de betreffende bijscholing betrokken zijn.

Wanneer u in het zoekscherm een spreker niet kan vinden, kan u via de knop 'Nieuwe toevoegen' een nieuwe spreker aanmaken.

Duidt aan per spreker aan welke organisatie (Universiteit/praktijk/firma/...) deze verbonden is. Voor sprekers die verbonden zijn aan een commerciële firma, dient u aan te duiden dat er een attest van onafhankelijkheid nodig is (zie www.ordederdierenartsen.be/opleidingsverstrekkersformulieren).

← Overzicht

Democursus
Nieuw
Dag : 30/09/2016

Basisgegevens **Sprekers** Items Aanvragen Historiek

+

| Titel | Naam | Verbonden aan | Cv | Attest |
|-------|------|---------------|----|--------|
|-------|------|---------------|----|--------|

Spreker toevoegen ✕

Titel * **Naam *** **Voornaam ***

Verbonden aan *

Attest onafhankelijkheid nodig
☐

Nadat u alle sprekers hebt toegevoegd, dient u per spreker zijn/haar CV en indien van toepassing een attest van onafhankelijkheid (zie www.ordederdierenartsen.be/opleidingsverstrekkersformulieren) op te laden door te klikken op de symbolen die hieronder omcirkeld zijn.

← Overzicht

Democursus
Nieuw
Dag : 30/09/2016

Basisgegevens **Sprekers** Items Aanvragen Historiek

+

| Titel | Naam | Verbonden aan | Cv | Attest | |
|-------|-------------------------|---------------|---|---|---|
| M. | Demopersoon Bijscholing | NGRODdemo |  |  |  ✕ |

Nadat u alle sprekers opgelijst hebt, gaat u naar het scherm 'Items' om het programma van de bijscholing in te geven.

← Overzicht

Democursus
Nieuw
Dag : 30/09/2016

Basisgegevens Sprekers **Items** Aanvragen Historiek

+

| Categorie | Datum | Tijd | Sprekers | Theoretische punten | |
|-----------|-------|------|----------|---------------------|--------|
| | | | | 0 | Totaal |

In dit scherm kan u chronologisch alle onderdelen van het programma ingeven (vb inleiding, voordracht, interactieve sessie,). Op basis van het tijdsschema van elk item en de aangegeven categorie wordt het aantal bijscholingspunten berekend.

Item aanpassen

Categorie *

Korte inleiding

Datum *

30/09/2016

Beginuur *

09:00

Einduur *

09:15

Sprekers

Beschikbaar

Gekozen

Demopersoon Bijscholing

>

>>

<

<<

Omschrijving *

Demo

Opslaan

Annuleren

[← Overzicht](#)

Democursus

Nieuw

Dag : 30/09/2016

[Basisgegevens](#)[Sprekers](#)[Items](#)[Aanvragen](#)[Historiek](#)

+

| Categorie | Datum | Tijd | Sprekers | Theoretische punten | |
|-----------------|------------|---------------|----------------------------|---------------------|--------|
| Korte inleiding | 30/09/2016 | 09:00 - 09:15 | M. Demopersoon Bijscholing | 0 | |
| Voordracht | 30/09/2016 | 09:15 - 10:30 | M. Demopersoon Bijscholing | 1,25 | |
| Pauze | 30/09/2016 | 10:30 - 11:00 | M. Demopersoon Bijscholing | 0 | |
| Voordracht | 30/09/2016 | 11:00 - 12:00 | M. Demopersoon Bijscholing | 1 | |
| Discussie | 30/09/2016 | 12:00 - 12:30 | M. Demopersoon Bijscholing | 0,50 | |
| | | | | 2,75 | Totaal |

Nadat u zoals in het voorbeeld hierboven alle item van het programma hebt ingegeven, gaat u naar het scherm 'Aanvragen'.

[← Overzicht](#)

Democursus

Nieuw

Dag : 30/09/2016

[Basisgegevens](#)[Sprekers](#)[Items](#)[Aanvragen](#)[Historiek](#)

Extra informatie

Demo|

[Aanvragen](#)

De aanvraag voor bijscholingspunten voor uw opleiding wordt doorgestuurd naar de NGROD voor de beoordeling. U wordt via e-mail op de hoogte gehouden van de goed- of afkeuring van de aanvraag, of om eventuele onvolledigheden aan te passen.